






Instructions pour l'utilisation du Gabarit

Contactez-nous si vous rencontrez un problème
C'est notre métier de vous aider !

Légende

-  Ligne de coupe
-  Bords de sécurité : Les textes et les éléments importants ne doivent pas dépasser ce cadre pour un meilleur rendu.
-  Zone inexploitable
-  Pli
-  Ligne de prédécoupe

Lors de l'envoi de vos fichiers, vous devez retirer les tracés présents dans le gabarit.